

**Beneficios**  
Estudiantiles



**Esta etapa la pasamos contigo**

**FORMULARIO ÚNICO DE ACREDITACIÓN SOCIOECONÓMICA 2023**

POSTULACIÓN: 05 octubre al 26 de octubre 2022

# Introducción

## ¿Qué es el FUAS?

El FUAS (Formulario Único de Acreditación Socioeconómica), es el **primer paso** para acceder a los beneficios estudiantiles y obtener financiamiento en la Educación Superior, ya sea **Gratuidad, Becas y/o Créditos** de Arancel del Estado, además de la **Beca de Alimentación** que entrega JUNAEB.

Para el proceso 2023, además del FUAS existen otros dos formularios de inscripción que te permitirán acceder a distintos beneficios:

1. Formulario de Inscripción Beca Vocación de Profesor
2. Formulario de Inscripción Becas de Reparación

Te recomendamos que revises bien los formularios, de manera que completes él o los que correspondan.

## ¿Quiénes deben realizar este proceso?

Este proceso lo deben realizar:

- **Todos los estudiantes que en 2023 ingresan a primer año de la Educación Superior.**
- **Estudiantes antiguos sin beneficios**, que ya están cursando una carrera técnica o profesional de nivel superior y deseen optar a gratuidad, becas y/o créditos.
- **Estudiantes antiguos con beneficios previos**, que desean optar a otros más favorables.
- **Estudiantes antiguos con gratuidad o becas, que no cumplan con los requisitos de renovación.** De esta forma, estarán optando a los créditos Fondo Solidario y con Garantía Estatal.

## ¿Quiénes deben realizar este proceso? (cont.)

- **Estudiantes antiguos con gratuidad** que no contaron con matrícula informada en años anteriores y deseen continuar con el beneficio en el Proceso 2023.
- **Estudiantes antiguos con gratuidad** que abandonaron momentáneamente sus estudios en años anteriores, no participaron del proceso formal de suspensión de beneficios para mantener la gratuidad durante ese periodo, y deseen retomar su beneficio el año 2023.
- **Estudiantes antiguos con gratuidad** que no realizaron articulación o continuidad de estudios a la carrera profesional en el periodo inmediatamente posterior a la finalización de su carrera técnica o plan inicial de estudios y deseen continuar con el beneficio el año 2023.

## ¿Quiénes deben realizar este proceso? (cont.)

***Nota:** Los alumnos que ya cuentan con Gratuidad, Becas y/o Créditos (renovantes) y solo quieran mantener sus beneficios para el año siguiente, no deben volver a completar el FUAS. Ver requisitos de renovación en [www.gratuidad.cl](http://www.gratuidad.cl) y [www.beneficiosestudiantiles.cl](http://www.beneficiosestudiantiles.cl).*

**Importante:** Para el año 2023, los postulantes que no califiquen para gratuidad por su nivel socioeconómico y que deseen acceder al cobro del arancel ajustado, podrán solicitarlo en las Instituciones de Educación Superior adscritas a esta política, presentando su certificado de Registro Social de Hogares (RSH, <http://www.registrosocial.gob.cl>).

## ¿A qué beneficios se opta con el FUAS?

- Gratuidad
  - Beca Nuevo Milenio
  - Beca Bicentenario
  - Beca Juan Gómez Millas
  - Beca Juan Gómez Millas Extranjeros
  - Beca Excelencia Técnica
  - Beca Excelencia Académica
  - Beca Distinción a la Trayectoria Educativa (DTE)
  - Beca para Hijos de Profesionales de la Educación
  - Beca de Articulación
  - Beca para Estudiantes en Situación de Discapacidad
  - Beca Continuidad de Estudios para Instituciones en Cierre
  - Beca de Alimentación para la Educación Superior (JUNAEB)
  - Fondo Solidario de Crédito Universitario
  - Crédito con Garantía Estatal
- 
- Para optar a la Beca Vocación de Profesor Pedagogía, Beca Vocación de Profesor Licenciatura, y Beca Vocación de Profesor Licenciados y Profesionales (Sujeta a aprobación de Ley de Presupuestos 2023), y/o a las Becas de Reparación, los estudiantes deberán registrarse en la plataforma FUAS, pero deberán completar los formularios específicos para esos beneficios.

# Ingreso a FUAS



## a) Ingreso para estudiantes que llenan por primera vez el



The image shows a login form on a light beige background. At the top, there is a label 'RUT' above a text input field containing '12.345.678-5'. Below this is a label 'Contraseña' above an empty password input field. Under the password field is a checkbox with the text 'No soy un robot' and a CAPTCHA logo to its right. At the bottom of the form is a red button with the text 'Ingresar'. Below the button are two links: 'Olvide mi contraseña' and 'Regístrame'.

Desde un computador o celular, debes crear un usuario para poder completar tu formulario online. Para ello, haz clic en “Regístrame”.

*NOTA: Considera que tu sesión durará 30 minutos y que puedes ingresar las veces que estimes conveniente hasta que se cumplan los plazos de postulación. Será válida la última postulación enviada.*

## b) Ingreso para estudiantes que llenan por primera vez el FUAS

Completa tus datos personales. Es importante que el correo que informes sea uno que revises frecuentemente y que la contraseña sea fácil de recordar. Para finalizar tu registro, es necesario que leas y aceptes los términos y condiciones para participar del proceso de inscripción.

### Registro

RUT

Género  
☐ femenino ☐ masculino

Apellido paterno

Apellido materno

Nombres

Fecha de nacimiento

Correo electrónico

Confirmar correo

**La contraseña debe tener las siguientes características:**

- 1.- Su contraseña debe tener un mínimo de 8 caracteres y un máximo de 12 caracteres.
- 2.- Su contraseña debe contener al menos 1 letra mayúscula.
- 3.- Su contraseña debe contener al menos 1 letra minúscula.
- 4.- Su contraseña debe contener al menos 1 dígito numérico.
- 5.- Su contraseña debe contener al menos 1 carácter no alfanumérico.

Contraseña

Repetir: (largo mínimo 8 caracteres)

☐ Acepto términos y acuerdos

Registrarme

Cancelar

## c) Ingreso para estudiantes que llenan por primera vez el FUAS

Ingresa al formulario que desees completar.

- Si quieres acceder a gratuidad, becas de arancel, créditos (FSCU y CAE) y/o Beca de Alimentación de la Junaeb, deberás escoger el formulario general.
- En cambio, si deseas optar a la **Beca Vocación de Profesor ( Pedagogía o Licenciatura o Licenciados y profesionales)** y/o las **Beca de Reparación**, entonces deberás escoger el formulario específico para esos beneficios.

**Mira los tipos de formularios a continuación**



## Formulario Único de Acreditación Socioeconómica (FUAS)



### Postulaciones Beneficios Estudiantiles

Desde el 5 de octubre de 2022 a las 12:00 hrs.  
Hasta el 26 de octubre de 2022 a las 14:00 hrs.



### Postulación Becas de Reparación

Desde el 5 de octubre de 2022 a las 12:00 hrs.  
Hasta el 26 de octubre de 2022 a las 14:00 hrs.

## ¿Qué proceso debo escoger luego de ingresar al FUAS?

- Gratuidad
- Beca Nuevo Milenio
- Beca Bicentenario
- Beca Juan Gómez Millas
- Beca Juan Gómez Millas Extranjeros
- Beca Excelencia Técnica
- Beca Excelencia Académica
- Beca Distinción a la Trayectoria Educativa (DTE)
- Beca para Hijos de Profesionales de la Educación
- Beca de Articulación
- Beca para Estudiantes en Situación de Discapacidad
- Beca Continuidad de Estudios para Instituciones en Cierre
- Beca de Alimentación para la Educación Superior (JUNAEB)
- Fondo Solidario de Crédito Universitario
- Crédito con Garantía Estatal

**Si seleccionaste gratuidad y otros beneficios:**

**Debes escoger este formulario:**

**Inscripción a los Beneficios Estudiantiles del Estado para la Educación Superior 2023. Gratuidad, Becas y Créditos**

Desde el lunes 26 de septiembre de 2022 15:00 hrs.  
Hasta el miércoles 26 de octubre de 2022 14:00 hrs.

[Postular](#)

[Ver Beneficios](#)

# ¿Qué proceso debo escoger luego de ingresar al FUAS?

Si seleccionaste otros beneficios tendrás acceso a la Beca Vocación de Profesor:

The screenshot shows a web interface with a dark blue header bar containing the text 'Inscripción a Beca Vocación de Profesor 2023'. Below the header, the text 'Desde el lunes 26 de septiembre de 2022 15:00 hrs.' and 'Hasta el miércoles 26 de octubre de 2022 14:00 hrs.' is displayed. There are two prominent buttons: a red one labeled 'Postular' and a teal one labeled 'Ver Beneficios'.

# ¿Qué proceso debo escoger luego de ingresar al FUAS?

Si seleccionaste Becas de Reparación:

**Inscripción a las Becas de Reparación 2023**

Desde el miércoles 28 de septiembre de 2022 11:00 hrs.  
Hasta el miércoles 26 de octubre de 2022 14:00 hrs.

[Postular](#)

[Ver Beneficios](#)

# Ingreso para estudiantes que tienen una cuenta en el FUAS

Haz clic en “INICIAR SESIÓN” y completa tu RUT y contraseña (que debe tener ocho caracteres como mínimo). Si no recuerdas tu clave, podrás recuperarla a través de la opción “Olvidé mi contraseña”, o llamando al 600 600 2626.



Si haces clic en el botón “Olvidé mi contraseña” el sistema solicitará tu RUT y luego de confirmar tu correo electrónico recibirás en éste una nueva contraseña, si luego de esto persisten tus problemas para acceder puedes llamar al 600 600 2626.

The screenshot shows the login form. It has two input fields: "RUT" (with the value "12.345.678-5") and "Contraseña". Below the fields is a checkbox labeled "No soy un robot" and a CAPTCHA image. At the bottom, there is a red "Ingresar" button. Below the button, there are two links: "Olvidé mi contraseña" and "Registrar me". A red circle with the number "3" is placed over the "Olvidé mi contraseña" link.

The screenshot shows the login form. It has two input fields: "RUT" (with the value "12.345.678-5") and "Contraseña". Below the fields is a checkbox labeled "No soy un robot" and a CAPTCHA image. At the bottom, there is a red "Ingresar" button. A red circle with the number "2" is placed over the "Ingresar" button.



## c) Ingreso para estudiantes con clave única

Haz clic en “INICIAR SESIÓN” y completa tu RUT y contraseña. Si no recuerdas tu clave, podrás recuperarla a través de la opción “Olvidaste tu ClaveÚnica”, o llamando al 600 360 33 03.

### 1 Usuarios con clave única

 [Iniciar sesión](#)

### 2

 ClaveÚnica

**FUAS-Mineduc**  
Requiere autenticación

Ingresar tu RUN

Ingresar tu Clave

[¿Olvidaste tu ClaveÚnica?](#)

[Continuar](#)

[¿No tienes ClaveÚnica?](#)

[Ayuda al 600 360 33 03](#)

## RECUPERA

Tu ClaveÚnica

¿Olvidaste tu ClaveÚnica? Ingresar tu RUN y sigue los pasos para recuperarla.

Ingresar tu RUN

3

Valida que no eres un robot



No soy un robot



reCAPTCHA  
[Privacidad](#) - [Condiciones](#)

[Continuar](#)

En Recupera tu Clave Única el sistema solicitará tu RUN y luego de confirmar tu correo electrónico recibirás en éste una nueva contraseña, si luego de esto persisten tus problemas para acceder puedes llamar al 600 360 3303.

# 1. Antecedentes del Postulante |

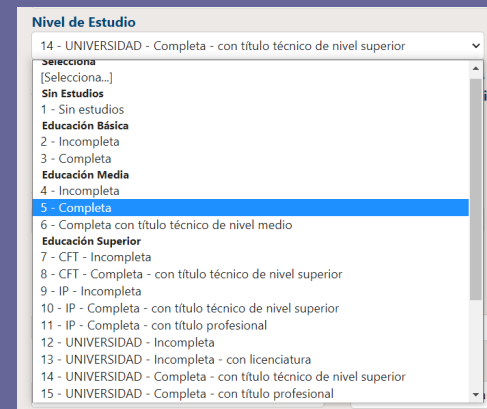
- Esto es lo primero que deberás completar al elegir tu formulario.

## Antecedentes personales

- 1 En esta etapa podrás completar todos tus datos personales y también encontrarás la pestaña **“Nacionalidad”**. Aquí deberás responder si eres **chileno, extranjero con permanencia definitiva o extranjero con visa temporaria**. Si eres chileno se extenderá una lista de pueblos originarios, mientras que, si eres extranjero, deberás seleccionar tu país de origen.



- 2 En la pestaña que dice **“Nivel de estudio”** debes seleccionar el nivel educacional que posees (Educación Media, Educación Superior completa o incompleta, etc.).



**IMPORTANTE:** Si eres alumno de cuarto medio, y aún no has egresado, igualmente debes seleccionar “Educación Media” “5-Completa”.

**Nivel de Estudio**

14 - UNIVERSIDAD - Completa - con título técnico de nivel superior

**Selecciona**  
[Selecciona...]

**Sin Estudios**  
1 - Sin estudios

**Educación Básica**  
2 - Incompleta  
3 - Completa


**Educación Media**  
4 - Incompleta  
**5 - Completa**

6 - Completa con título técnico de nivel medio


**Educación Superior**  
7 - CFT - Incompleta  
8 - CFT - Completa - con título técnico de nivel superior  
9 - IP - Incompleta  
10 - IP - Completa - con título técnico de nivel superior  
11 - IP - Completa - con título profesional  
12 - UNIVERSIDAD - Incompleta  
13 - UNIVERSIDAD - Incompleta - con licenciatura  
14 - UNIVERSIDAD - Completa - con título técnico de nivel superior  
15 - UNIVERSIDAD - Completa - con título profesional

**IMPORTANTE:** Según el nivel de estudio que escojas, puedes recibir mensajes de alerta en tu comprobante final. Por ejemplo, si escoges la opción “Universidad completa-con título profesional”, el mensaje será el que se puede observar en la imagen.

**Revisa con atención tu comprobante de inscripción y los mensajes de alerta.**



**Comprobante**  
Inscripción a los Beneficios Estudiantiles del Estado para la Educación Superior 2023. Gratuidad, Becas y Créditos.



**Nombre:** Francisca Arancibia

**Fecha:** 29-sep-2023 15:41

**Período:** 2023

**N° de comprobante:** 2380579

**RUT:** 23.011.594-K

**FE16.8024F08u7T3aB7Z79aWu1aLzF**

**Beneficios:**

- Gratuidad
- Beca Excmo. la Academia
- Beca Incentivo
- Fondo Solidario de Crédito Universitario
- Crédito con Garantía Estatal
- Beca Juan Gómez Millas
- Beca Juan Gómez Millas Extranjero
- Beca para Estudiantes en Situación de Vulnerabilidad

- Beca Beca Millas
- Beca Beca Técnica
- Beca Crédito en la Universidad Educativa (UDE)
- Beca para apoyo de Profesores de la Educación
- Beca Articulación
- Beca de Alimentación para la Educación Superior (BNAES)
- Beca Continuidad de Estudios para Instituciones de Chile

**Integrantes del grupo familiar**

Nombre	Apellido paterno	Apellido materno	RUT	Estado Civil	Parentesco	Actividad	Nivel de estudios
Francisca	Arancibia		23.011.594-K	Soltera	Estudiante	Trabaja en el sector privado	8 - Completa con título técnico de nivel medio
Juan	Gómez	Millas	18.081.805-P	Viudo	Alumno	Trabaja en el sector privado (empresa pública o afilada)	9 - Completa

**Ingresos mensuales familiares correspondientes a los años 2021 - 2022**

Nombre	Año	Salario	Pensiones	Remuneración	Rentas	Dividendos por acciones	Intereses de depósitos corrientes	Empleos de capital mobiliario	Pensión alimentaria y otros aportes de parientes	Actividad independiente	Total
Francisca	2021	8750.000	00	00	00	00	00	00	00	00	8750.000
Francisca	2022	880.000	00	00	00	00	00	00	00	00	880.000
Juan	2021	800	00	00	00	00	00	00	00	00	800
Juan	2022	800	00	00	00	00	00	00	00	00	800

**Total mensual grupo familiar**

Año	Presupuesto mensual
2021	8750.000
2022	880.000

En La Fuerza Armada en la Educación Pedro Pablo Kuczynski es un organismo para acceder a los beneficios estudiantiles para la Educación Superior (gratuidad, becas o créditos).

Deberás completar tus **Notas de Enseñanza Media**.

**IMPORTANTE:** Si estás cursando 4to. medio, debes ingresar un NEM estimado, el que posteriormente será validado con la información entregada por tu establecimiento educacional.

Además, quienes aún no ingresan a la Educación Superior, deberán escoger “sin matrícula en Institución de Educación Superior” y seleccionar “2023” como año de ingreso.

En el caso de los estudiantes que ya cursan una carrera, también se solicitará la **Institución Educacional** y el último año de su matrícula en ésta.

**Antecedentes académicos nivel superior**

**Institución educacional**

SIN MATRÍCULA EN INSTITUCIÓN DE EDUCACIÓN SUPERIOR

[Selecciona...]

SIN MATRÍCULA EN INSTITUCIÓN DE EDUCACIÓN SUPERIOR

ACADEMIA NACIONAL DE ESTUDIOS POLÍTICOS Y ESTRATÉGICOS ANEPE

CARABINEROS DE CHILE, DIRECCIÓN DE EDUCACIÓN

CFT ALFA

CFT ALPES

CFT ANDRÉS BELLO

CFT ANTOFAGASTA

CFT AQUATECH

CFT AUSTRAL

CFT BARROS ARANA

CFT CÁMARA DE COMERCIO DE SANTIAGO

CFT CEDEC

CFT CEDUC - UCN

CFT CEITEC

CFT CENCO

CFT CENTRO TECNOLÓGICO SUPERIOR INFOMED

CFT CEPA DE LA III REGIÓN

CFT CEPONAL

CFT CRECIC

**Año de Matrícula**

2023

☐ Sí ☐ No

☐ Sí ☐ No

Continuar el proceso de inscripción

**Call Center Comisión Ing**

800 901 1000

Horario de atención: Lunes a viernes de 9

## 2. Datos familiares

- En la segunda sección del formulario deberás completar los datos de tu grupo familiar. Recuerda que **se consideran miembros de un hogar a todas aquellas personas que, siendo residentes de una misma vivienda, realizan habitualmente una vida en común y comparten el mismo presupuesto de alimentación, independientemente de si existen o no vínculos de parentesco entre ellas.**

# 1 Debes ingresar a cada uno de los integrantes de tu grupo familiar.

## Integrantes del grupo familiar

Se consideran integrantes del grupo familiar a todas aquellas personas que, siendo residentes de una misma vivienda, realizan habitualmente una vida en común y comparten el mismo presupuesto de alimentación, independientemente de si existen o no vínculos de parentesco entre ellas.

Considerar a las personas dentro del grupo familiar que se encuentran en las siguientes situaciones:

- Aquellas que estén residiendo transitoriamente fuera de la vivienda, sea por vacaciones, enfermedad, negocio, trabajo u otra razón, siempre que los periodos de ausencia no superen los 9 meses,
- Estudiantes que no residan en el domicilio familiar, pero que dependan económicamente del grupo familiar.

No se consideran como integrantes del grupo familiar a las personas que pagan pensión para residir en la vivienda familiar ni a los trabajadores de casa particular jornada completa, aun cuando cumplan con los requisitos de permanencia.

Francisca Arancibia

Victor Andrade

Juan perez

Julia Alvarado

+ Agregar

Guardar y regresar

Guardar y continuar



☐ SI ☒ No

[Inicio](#) | [Intervenciones personalizadas](#) | [Datos familiares](#) | [Historia familiar](#) | [Condiciones de Salud](#) | [Datos Saludables ID](#) | [TDAH/ADHD](#) | [Contacto/Información](#)

## Condición de Salud

El individuo es "Independiente Personal", que al menos uno de los integrantes de la gran familia se encuentra en uno de las condiciones de salud de larga duración como ceguera o dificultad visual, sordera o dificultad auditiva, movilidad o dificultad en el habla, dificultades físicas, problemas mentales o psicológicos, entre otros; después completar la información requerida en esta sección para cada uno de los integrantes de la gran familia de independiente que contiene TODAS las preguntas ya que, de lo contrario no podrá finalizar el análisis del formulario de diagnóstico RUAJ.

### Integrantes del grupo familiar

Familia Arzobispo	
Vivian Arzobispo Zúñiga	
Juan perez perez	
Fecha de nacimiento:	<input type="text"/> <input type="radio"/> Tiene ceguera o dificultad visual sin uso de lentes de forma permanente? <input type="radio"/> Si <input checked="" type="radio"/> No
<input type="radio"/> Tiene sordera o dificultad auditiva sin uso de audífonos de forma permanente? <input type="radio"/> Si <input checked="" type="radio"/> No	<input type="radio"/> Tiene movilidad o dificultad en el habla de forma permanente? <input type="radio"/> Si <input checked="" type="radio"/> No
<input type="radio"/> Tiene dificultad física de forma permanente? <input type="radio"/> Si <input checked="" type="radio"/> No	<input type="radio"/> Tiene problemas mentales de forma permanente? <input type="radio"/> Si <input checked="" type="radio"/> No
<input type="radio"/> Tiene problemas psiquiátricos de forma permanente? <input type="radio"/> Si <input checked="" type="radio"/> No	<input checked="" type="radio"/> Puede salir solo(a) a la calle sin ayuda o compañía? <input type="radio"/> Si <input checked="" type="radio"/> No
<input checked="" type="radio"/> Puede hacer compras en el médico social, sin ayuda o compañía? <input type="radio"/> Si <input checked="" type="radio"/> No	<input type="radio"/> Puede bañarse, lavarse los dientes, peinarse o rasarse solo(a)? <input type="radio"/> Si <input checked="" type="radio"/> No
<input type="radio"/> Puede moverse/desplazarse solo(a) dentro de la casa? <input type="radio"/> Si <input checked="" type="radio"/> No	<input type="radio"/> Puede controlar completamente sus esfinteros? <input type="radio"/> Si <input checked="" type="radio"/> No
Julia Alexandra Quintana	

[Quitar y agregar](#)

[Guardar y continuar](#)

## 3. Ingresos familiares

- La tercera etapa del formulario es completar los ingresos de tu grupo familiar. No olvides que para identificar el promedio mensual de ingresos de 2021 y 2022, debes **considerar los montos de dinero percibidos por TODOS los integrantes del hogar, incluso si éstos no son constantes o con contrato formal.**

# Ingresos familiares

- 1 **Calcula el PROMEDIO MENSUAL de ingresos de 2021 y 2022**, considerando los montos de dinero percibidos por cada integrante de tu hogar. Las indicaciones para realizar estos cálculos estarán disponibles en el formulario y, adicionalmente, en cada columna se detallará el tipo de información que se debe ingresar.

Para obtener el ingreso mensual del grupo familiar correspondiente al año 2021, se deberán sumar los ingresos brutos menos los descuentos legales de cada mes de dicho año, desde enero a diciembre, y dividirlo por 12. Igualmente, para calcular el ingreso del año 2022, se deberán sumar los ingresos brutos, menos los descuentos legales de cada mes de dicho año y luego dividir el monto por 9. De esta forma, podrá calcularse el PROMEDIO MENSUAL de ambos años, valor que se deberá ingresar en la casilla del formulario que corresponda.

## IMPORTANTE:

- 1) El ingreso mínimo a declarar es de \$ 15.001.-

Año 2021	
Sueldos <sup>(1)</sup>	Pensiones <sup>(1)</sup>
304.000	0
Honorarios <sup>(1)</sup>	Bonitos <sup>(1)</sup>
0	0
Dividendos por acciones <sup>(1)</sup>	Intereses mobiliarios <sup>(1)</sup>
0	0
Generancias de capital <sup>(1)</sup>	Pensión alimenticia y otros aportes de parientes <sup>(1)</sup>
0	0
Actividades independientes <sup>(1)</sup>	
0	
Subtotal año: \$356.000	

Año 2022	
Sueldos <sup>(1)</sup>	Pensiones <sup>(1)</sup>
0.000	0
Honorarios <sup>(1)</sup>	Bonitos <sup>(1)</sup>
0	0
Dividendos por acciones <sup>(1)</sup>	Intereses mobiliarios <sup>(1)</sup>
0	0
Generancias de capital <sup>(1)</sup>	Pensión alimenticia y otros aportes de parientes <sup>(1)</sup>
0	0
Actividades independientes <sup>(1)</sup>	
0	
Subtotal año: \$0.000	

N° mes	Mes	Situación Laboral	Monto bruto mensual, menos descuentos legales
1	Enero	Cesante	\$ 0
2	Febrero	Cesante	\$ 0
3	Marzo	Trabajo informal sin boleta ni	\$ 250.000
4	Abril	Trabajo informal sin boleta ni	\$ 250.000
5	Mayo	Cesante	\$ 0
6	Junio	Trabajo informal sin boleta ni	\$ 400.000
7	Julio	Trabajo informal sin boleta ni	\$ 400.000
8	Agosto	Trabajo informal sin boleta ni	\$ 400.000
9	Septiembre	Trabajo con contrato	\$ 500.000
10	Octubre	Trabajo con contrato	\$ 500.000
11	Noviembre	Trabajo con contrato	\$ 500.000
12	Diciembre	Trabajo con contrato	\$ 500.000
Promedio mensual de 1 año		\$3.700.000 / 12	\$ 308.333

## 2 Ingresos familiares

Para informar los ingresos de cada integrante de tu grupo familiar, deberás identificar de qué tipo son, para luego declararlos en las columnas que correspondan, dejando el resto de las columnas en “0”.

A continuación, los tipos de ingresos:

- **Sueldos:** Informar el promedio mensual de ingresos brutos percibidos durante el año, descontando las cotizaciones previsionales de carácter obligatorio.
- **Pensiones:** Informar el promedio mensual de ingresos brutos percibidos por conceptos de pensiones de vejez, invalidez, sobrevivencia, orfandad u otra. En el caso de las pensiones de vejez o jubilaciones se deben descontar las cotizaciones previsionales de carácter obligatorio, si existieran.
- **Honorarios:** Informar el promedio mensual de ingresos brutos correspondientes a las boletas emitidas durante el año, descontar a este valor total un 30% (10% de retención obligatoria y un 20% de cotizaciones previsionales, para quienes lo hagan).
- **Retiros:** Informar el promedio mensual percibido por concepto de retiros de empresas efectuados durante el año, considerando los ingresos percibidos por el ejercicio de actividades comerciales. Verificar el monto en el formulario 22 de la declaración de renta anual del SII ([www.sii.cl](http://www.sii.cl)) en la línea 1, código 104, y dividir por 12.
- **Dividendos por acciones:** Informar el promedio mensual de todas las utilidades por acciones percibidas durante el año. Verificar el monto en el formulario 22 de la declaración de renta anual del SII ([www.sii.cl](http://www.sii.cl)) en la línea 2, código 105, y dividir por 12.

# Ingresos familiares

- **Intereses de capitales mobiliarios:** Informar el promedio mensual percibido durante el año, correspondiente a las rentas obtenidas por la tenencia o liquidación de capitales mobiliarios, como intereses obtenidos por depósitos bancarios, cuentas de ahorro, cuotas de fondos mutuos, etc. Verificar el monto en el formulario 22 de la declaración de renta anual del SII ([www.sii.cl](http://www.sii.cl)) en la línea 7, código 155, y dividir por 12.
- **Ganancias de capitales mobiliarios:** Informar el promedio mensual de ingresos percibidos durante el año, correspondiente a las rentas provenientes de las liquidaciones o ventas de cualquier activo, por ejemplo, acciones, debentures, bonos, bienes raíces, etc. Verificar el monto en el formulario 22 de la declaración de renta anual del SII ([www.sii.cl](http://www.sii.cl)) en la línea 7, código 155, y dividir por 12.
- **Pensión alimenticia y otros aportes de parientes:** Corresponde al ingreso percibido por concepto de pensión alimenticia obtenida judicial o extrajudicialmente, además, se deben incluir todos los aportes monetarios efectuados por algún pariente de manera voluntaria. Se debe ingresar el promedio mensual percibido durante el año.
- **Actividades independientes:** informar el promedio mensual percibido durante el año, correspondiente a todos los ingresos NO especificados anteriormente, que pueden provenir de actividades formales e informales (temporeros, trabajadores de casa particular, jardineros, vendedores ambulantes, etc. sin contrato).
- **IMPORTANTE:** El retiro del 10% de la AFP, ya sea del estudiante, o integrante de tu grupo familiar, no serán considerados como ingresos al momento de postular a beneficios estudiantiles.

## 4. Finalizar

- Lo último que debes considerar es **FINALIZAR** adecuadamente tu sesión, es decir, guardar tus datos y obtener el comprobante de inscripción. A continuación, más detalles sobre esta etapa.



- Una vez completado el formulario, debes aceptar los términos y acuerdos, ingresar tu RUT y contraseña creada al momento del registro, y hacer clic en el botón **“Finalizar”**. A continuación, se generará el **comprobante de inscripción**, el que deberás guardar para presentar en la institución de Educación Superior en la que te matricules.

RUT (\*)

Contraseña (\*)

☐ Acepto los términos y acuerdos

**Finalizar** **Regresar**

**Comprobante**  
Inscripción a los Beneficios Estudiantiles del Estado para la Educación Superior 2023. Gratuidad, Becas y Créditos

**Nombre:** Francisca Arancibia  
**Fecha:** 29-sep-2022 15:52  
**Período:** 2023

**R# de comprobante:** 33362575  
**RUT:** c86d33687a4097324c706819756a

**Beneficios:**

- Gratuidad
- Beca Experiencia Académica
- Beca Movimiento
- Fondo Solidario de Crédito Universitario
- Crédito con Garantía Estatal
- Beca Juan Gómez Ribes
- Beca Juan Gómez Ribes Excepcional
- Beca para Estudiantes en Situación de Dependencia
- Beca Nuevo Milenio
- Beca Excepcional Técnica
- Beca Educación a la Vejez y la Educación (BVE)
- Beca para Hijos de Profesores de la Educación
- Beca Articulación
- Beca de Alimentación para la Educación Superior (BAES)
- Beca Continuidad de Estudios para Instituciones en Crisis

**Integrantes del grupo familiar**

Nombre	Apellido paterno	Apellido materno	RUT	Estado civil	Parentesco	Actividad	Nivel de estudios
Francisca	Arancibia			Soltera	Presidente	Familiar no remunerada	16 - UNIVERSEDUC - Completa - con título técnico de nivel superior
Victor	Arancibia	Ayala		Independencia	Subordinado	Estudiante y trabajador	9 - Completa con título técnico de nivel medio
Juan	Arancibia	Arancibia		Soltero	Alumno	Trabajador en servicios domésticos (quintas, jardines o jardín)	5 - Completa
Julía	Arancibia	Quintero		Separación de hecho	Madre	Partido a empleador	5 - Completa

**Ingresos mensuales familiares correspondientes a los años 2021 - 2022**

Nombre	Año	Becas	Pensiones	Monerías	Retiros	Dividendos por acciones	Intereses de capitales mobiliarios	Compartidos de capital mobiliario	Pensión alimenticia y otros aportes de parientes	Actividades independientes	Total
Francisca	2021	\$350.000	\$0	\$0	\$0	\$0	\$0	\$0	\$0	\$0	\$350.000
Francisca	2022	\$350.000	\$0	\$0	\$0	\$0	\$0	\$0	\$0	\$0	\$350.000
Victor	2021	\$15.000	\$0	\$0	\$0	\$0	\$0	\$0	\$0	\$0	\$15.000
Victor	2022	\$15.000	\$0	\$0	\$0	\$0	\$0	\$0	\$0	\$0	\$15.000
Juan	2021	\$0	\$0	\$0	\$0	\$0	\$0	\$0	\$0	\$0	\$0
Juan	2022	\$0	\$0	\$0	\$0	\$0	\$0	\$0	\$0	\$0	\$0
Julia	2021	\$0	\$0	\$0	\$0	\$0	\$0	\$0	\$0	\$0	\$0
Julia	2022	\$0	\$0	\$0	\$0	\$0	\$0	\$0	\$0	\$0	\$0

**Total mensual grupo familiar**

Año	Presupuesto mensual
2021	\$375.000
2022	\$375.000

[2] Si pones un título técnico por nivel superior, sólo podrás optar a la Beca Vicerrectoría de Profesores, Beca de Articulación a Gratuidad, y en caso de ser madre contratista de estudios en una carrera profesional contratista, también podrás acceder a los Beneficios de los Niños. Verifica para Chile, para lo que debes consultar requisitos y condiciones en [www.becas.mineduc.cl](http://www.becas.mineduc.cl)



# Importante

- Los títulos obtenidos en establecimientos educacionales, como Liceos Técnico – Profesionales, no deben ser considerados como título al momento de completar el FUAS.
- Si ya postulaste y encuentras que debes modificar los datos ingresados, puedes ingresar nuevamente y realizar una nueva postulación. Puedes hacer esto siempre y cuando se encuentre abierto el período de postulación. Siempre será válida la última postulación enviada.

# Proceso FUAS 2023: Desde el 5 hasta el 26 de octubre 2022

Ingresa a: [www.fuas.cl](http://www.fuas.cl)  
Infórmate en: [www.beneficiosestudiantiles.cl](http://www.beneficiosestudiantiles.cl)  
Escríbenos en: [www.facebook.com/SubseEdSuperior](https://www.facebook.com/SubseEdSuperior)  
Contáctanos al 600 600 2626